

Manual

Digitala läromedel



Innehåll

Inledning	3
Om tjänsten	3
Köp, beställning och support	3
Tekniska krav.....	3
Inloggningsuppgifter	4
Programfönster	4
Genvägar	4
Kunskapskontroller	7
Status	8
Logg.....	8
Elever	9
Ändra (redigera)	9
Mina uppgifter	9
Rapporter	10
Betygsrapport.....	10
Resultatrapport	10

Inledning

Denna användarmanual är upprättad för att vara ett grundläggande stöd i samband med användandet av BokGyms digitala tjänster och läromedel. Manualen beskriver de grundläggande funktionerna i systemet för de digitala läromedlen, och är en grundläggande supporthjälp för de kunder som investerat i de digitala hjälpmedlen.

Om tjänsten

BokGyms digitala tjänst är en onlinelösning som hjälper elever och lärare att nå de kunskapskrav som Skolverket ställer i respektive kurs. De digitala läromedlen är till sitt innehåll i princip identiska med böckerna, och innehållet är direkt kopplat till kursernas centrala innehåll och kunskapskrav.

Tjänsten består huvudsakligen av de digitala läromedlen och kunskapskontrollerna, där kunskapskontrollerna kan bearbetas, kommenteras, bedömas och betygsättas av läraren. Texten går att få uppläst som ljudbok med valbara hastigheter.

Tjänstens tillhandahålls med ett antal olika komponerade paket, där kunden kan välja tid för prenumeration.

Köp, beställning och support

Kunden får vid köpet en tidsbegränsad, icke exklusiv och ej överlåtbar licensprenumeration. Kunden ansvarar för att lösenord till produkten inte lämnas till annan person. BokGym äger rätt att vid olovlig användning från kundens sida omedelbart förhindra kundens tillgång till produkten.

BokGym kan under prenumerationstiden komma, och förbehåller sig rätten, att modifiera, uppgradera och uppdatera produkten. BokGym äger därmed rätt att under prenumerationstiden avbryta tillgången till produkten för kund, och kunden äger inte rätt till ersättning för detta.

BokGym ansvarar inte för eventuella skador eller förluster med anledning av användande av produkten. Ingen support och returrätt lämnas på produkten.

Tekniska krav

Tjänsten bygger på uppkoppling mot internet och användande av dator. De datorer och operativsystem som tjänsten kan användas på är:

- PC; Windows 10 och senare.
- MAC; OSX 10.5 och senare.
- Chromebook; Chrome OS.


För att tjänsten ska fungera tillfredsställande behöver kunden säkerställa att den senaste versionen av nedanstående webbläsare används:

- Google Chrome
- Safari
- Microsoft Edge

Trots att den digitala tjänsten går att öppna med mobiltelefoner och surfplattor (Android, Iphone mm) avråder vi från detta. Upplevelsen blir inte fullständig i och med skärmens storlek och bläddringsfunktion.

Inloggningsuppgifter

I samband med beställning skickas användaruppgifter (användarnamn och lösenord) med automatik till den e-postadress som registrerades i samband med beställning. Dessa uppgifter används för att logga in på bocker.bokgym.se.



Användare

Lösenord

LOGGA IN


Jag behöver ett nytt lösenord

För att säkerställa säkerheten sker automatiskt sparande i kunskapskontrollerna var 5:e minut. Efter 20 minuters inaktivitet loggas användaren ut, detta för att säkerställa att ingen otillbörlig person kan komma åt systemet. Tänk därför på att logga in på nytt i systemet om du varit borta mer än 20 minuter. Inloggning på två eller fler enheter är av säkerhetsskäl inte möjligt.

På startsidan bocker.bokgym.se kan nytt lösenord skapas.

Programfönster

Vid inloggning möts man av programfönstret. Från programfönstret kommer man åt samtliga funktioner.



10 st inkomna kunskapskontroller

Inloggad som Rickard (lärare) Andersson Logga ut

Bygg-och anläggningsprogrammet

El-och energiprogrammet

VVS- och fastighetsprogrammet

STARTSIDA

Bygg-och anläggningsprogrammet

El-och energiprogrammet

VVS- och fastighetsprogrammet

KUNSKAPSKONTROLLER

ELEVER

MINA UPPGIFTER

Genvägar



10 st inkomna kunskapskontroller

Inloggad som Rickard (lärare) Andersson Logga ut

Bygg-och anläggningsprogrammet

El-och energiprogrammet

VVS- och fastighetsprogrammet


STARTSIDA

Bygg-och anläggningsprogrammet

El-och energiprogrammet

VVS- och fastighetsprogrammet


Läsa



För att öppna läromedlet och läsa finns två alternativ, "läs digitalbok" och "läs digitalbok (singelsidor)". Det första alternativet visar boken med hela uppslag, det andra som enskilda sidor.

- ☐ Läs digitalbok
- ☒ Läs digitalbok (singelsidor)
- ☐ Lyssna på boken
- ☒ Kunskapskontroller ▾

Lyssna



För att lyssna på läromedlet klickar man på "lyssna på boken". En ny dialogruta öppnas där man kan spela upp bokens samtliga kapitel.

- ☐ Läs digitalbok
- ☐ Läs digitalbok (singelsidor)
- ☒ Lyssna på boken
- ☒ Kunskapskontroller ▾

Lyssna på Bygg och anläggning 1

☒ Lyssna i en ny flik



Kapitel 1 ▾ ⌚ 59:43

Kapitel 2 ▾ ⌚ 01:02:35

Kapitel 3 ▾ ⌚ 31:59

Kapitel 4 ▾ ⌚ 12:39

Kapitel 5 ▾ ⌚ 15:02

Kapitel 6 ▾ ⌚ 44:19

När man öppnar ljudboken möts man av läromedlets samtliga kapitel. Om man vill lyssna på via en egen flik klickar man på "lyssna i en ny flik" uppe till höger.

Lyssna på Bygg och anläggning 1



Kapitel 1 ▲ ⌚ 59:43

Hastighet




Innehåll

Sid 6 06:05	Sid 8 13:40	Sid 10 19:12	Sid 12 26:45	Sid 14 32:17	Sid 16 38:08	Sid 18 43:14
Sid 20 49:57	Sid 22 56:03	Sid 24 57:01	Sid 26 57:59			

När ett nytt kapitel öppnas framgår det hur långt kapitlet är och vilka sidor man kan förflytta sig till. Här styrs också volymen och vilken uppspelningshastighet som önskas.

Kunskapskontroll



- ☐ Läs digitalbok
- ☐ Läs digitalbok (singelsidor)
- ☐ Lyssna på boken
- ☒ Kunskapskontroller ▾

För att redigera och arbeta med kunskapskontrollerna klickar man på "kunskapskontroller" och väljer kapitel.

Kunskapskontroller

När man valt kunskapskontroller ges ett flertal olika alternativ. Här väljer man vilken kunskapskontroll man vill ändra och redigera. Här kan man också välja vilka kunskapskontroller man vill publicera och dölja.

Titel	Bok	Status	Dölj	Spara
Kapitel 1	BYGG OCH ANLÄGGNING 1	Publicerad	<input type="checkbox"/>	
Kapitel 2	BYGG OCH ANLÄGGNING 1	Publicerad	<input checked="" type="checkbox"/>	

Genom att klicka på "kapitel x" på en kunskapskontroll kan man välja vilka frågor i respektive kunskapskontroll som ska vara publicerade respektive dolda. Härifrån kan man också förhandsgranska kunskapskontrollen för att se hur kontrollen ser ut för eleverna.

Kapitel 1 - BYGG OCH ANLÄGGNING 1 (Publicerad)

Fråga	Status	Dölj
1. Bygg-och anläggningsprogrammet har olika yrkesinriktningar. Vilka?	Publicerad	<input type="checkbox"/>
2. Vad kan du berätta om installationsyrket ventilationsmontör?	Dold	<input checked="" type="checkbox"/>

Status

Kunskapskontrollerna kan innehålla tre olika former av status: utkast, inskickad eller betygsatt.

Status	
Utkast	Elev kan se lärarens kommentarer för kunskapskontrollen och betyg. Elev kan redigera.
Inskickad	Elev kan ej se lärarens kommentarer för kunskapskontrollen och ej heller betyg. Elev kan ej redigera.
Betygsatt	Elev kan se lärarens kommentarer och betyg. Elev kan ej redigera.

Logg

När man som lärare bearbetar elevernas inskickade kunskapskontroller så loggas automatiskt kunskapskontrollens händelseutveckling. Detta gör att man som lärare alltid kan gå tillbaka för att se händelsehistoriken mellan lärare och eleven i aktuell kunskapskontroll. Eleverna kan inte se loggen, utan detta är information som endast läraren kan se.

Elev: Peter Pettersson

Status*: Betygsatt

Betyg: C

Kommentar: Jag har tittat på dina utvecklade svar och bedömer ditt arbete till ett C.

Tillbaka Spara

Logg

Kunskapskontroll Svar

2021-03-30 09:55

Användare: Rickard (lärare) Andersson

Status
Utkast → Betygsatt

Betyg
Otillräckligt underlag för bedömning → C

Kommentar
Du behöver utveckla fråga 4, 12 och 16. → Jag har tittat på dina utvecklade svar och bedömer ditt arbete till ett C.

2021-03-30 09:53

Dölj logg

Logg

Dölj logg

Kunskapskontroll Svar

2021-03-30 09:55

Användare: Rickard (lärare) Andersson

Status
Utkast → Betygsatt

Betyg
Otillräckligt underlag för bedömning → C

Kommentar
Du behöver utveckla fråga 4, 12 och 16. → Jag har tittat på dina utvecklade svar och bedömer ditt arbete till ett C.

2021-03-30 09:53

Användare: Rickard (lärare) Andersson


Status
Inskickad → Utkast

Betyg
Ej betygsatt → Otillräckligt underlag för bedömning

Kommentar
Tomt → Du behöver utveckla fråga 4, 12 och 16.

Elever

Under menyvalet "elever" hanteras elevernas uppgifter, såsom namn och e-postadresser.



[STARTSIDA](#)
[Bygg och anläggningsprogrammet](#)
[El-och energiprogrammet](#)
[VVS- och fastighetsprogrammet](#)
[KUNSKAPSKONTROLLER](#)
[ELEVER](#)
[MINA UPPGIFTER](#)

6 st inkomna kunskapskontroller

Inloggad som Rickard (lärare) Andersson Logga ut

Användare

3 rader

Hitta: i kolumn

Förnamn	Efternamn	Användarnamn	E-post	E-postnotifikation	
Anna	Andersson	acjm04	anna.andersson23@gmail.com	Ja	
Olle	Olsson	acjm03	olle.olsson23@gmail.com	Ja	
Peter	Pettersson	acjm02	peter.pettersson23@gmail.com	Ja	

För att eleverna ska få full återkoppling och kommunikationsmöjligheter behöver elevens e-post skrivas in här, och E-postnotifikation sättas till Ja.

Ändra (redigera)

För att redigera elevernas uppgifter klickar man på pennan längst ut till höger. När man klickat på pennan till höger kan man redigera och föra in informationen för respektive elev.

Förnamn	Efternamn	Användarnamn	E-post	E-postnotifikation	
Anna	Andersson	acjm04	anna.andersson23@gmail.com	Ja	
Olle	Olsson	acjm03	olle.olsson23@gmail.com	Ja	
Peter	Pettersson	acjm02	peter.pettersson23@gmail.com	Ja	

Mina uppgifter

Under "Mina uppgifter" skriver man som lärare in sina egna uppgifter i form av förnamn, efternamn och e-post.

Förnamn*:

Efternamn*:

Användarnamn:

Lösenord*:

E-post:

E-postnotifikation*:

Rapporter

Om man vill dokumentera elevernas resultat och sätta betyg, utförs detta under "Rapporter". Det finns två typer av rapporter, betygsrapporter och resultatrapporter.

Betygsrapport

Betygsrapport innehåller alla färdiga kunskapskontroller som är betygsatta, och betygsrapporterna kan exporteras till redigerbart Excel-format.

Betygsrapporter export

Filter

Böcker: Alla valda (23) ▼ Elever: Alla valda (3) ▼ [Filtrera / Uppdatera](#)

EXPORTERA

Förhandsgranskning av export

VERKTYGS- OCH MATERIALHANTERING

Elev	Kapitel 2
Olle Olsson	Se kommentar

Resultatrapport

Resultatrapporter innehåller mer specifika detaljer kring elevernas svar i respektive kunskapskontroll. I resultatrapporten kan man se elevernas specifika svar i respektive fråga, och också lärarens kommentarer. Resultatrapporterna kan exporteras till redigerbart Excel-format.

Resultatrapporter export

Filter

Kunskapskontroll: Bygg och anläggning 1 - Kapitel 3 ▼ Elever: Olle Olsson ▼ [Filtrera / Uppdatera](#)

EXPORTERA

Förhandsgranskning av export

Bygg och anläggning 1 - Kapitel 3

Elev	Betyg
Olle Olsson	Se kommentar

Resultatrapporter utskrift

Filter

Kunskapskontroll: Bygg och anläggning 1 - Kapitel 3 ▼ Elever: Olle Olsson ▼ [Filtrera / Uppdatera](#)

SKRIV UT

Förhandsgranskning av utskrift

Bygg och anläggning 1 - Kapitel 3